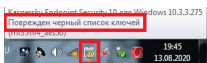


{comments on}

Ошибка "**Поврежден чёрный список ключей**" довольно часто возникает в антивирусных программах лаборатории Kaspersky.

Данная ошибка обычно возникает, после восстановления операционной системы Windows из за сбоя.

Значок антивируса в системном трее отображается серым цветом и с восклицательным знаком, если навести курсор мыши на этот значок, появится надпись "**Поврежден чёрный список ключей**".

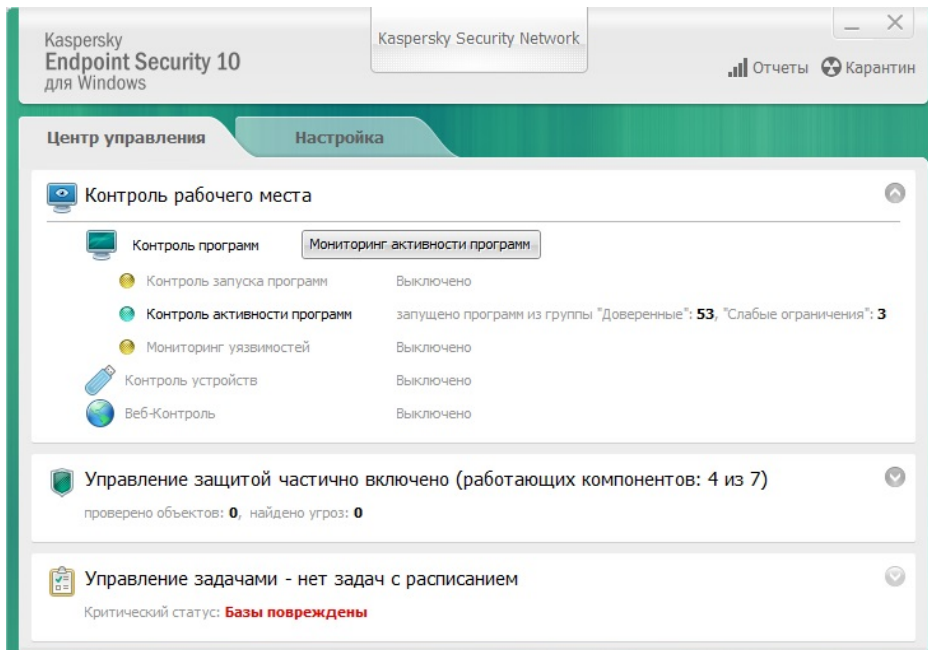


Рассмотрим, как эту ошибку исправить в Kaspersky Endpoint Security 10.

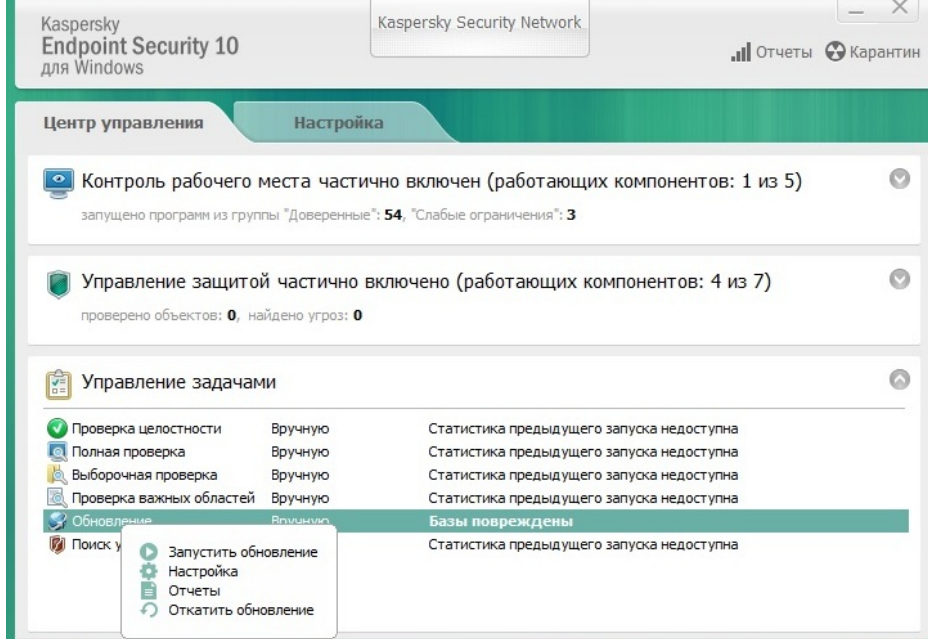
Открываем центр управления Kaspersky Endpoint Security 10, кликнув по значку в системном трее и в управлении задачами видим надпись **Базы повреждены**.

Поврежден чёрный список ключей - исправляем данную ошибку в KES 10

Автор: Administrator
13.08.2020 20:03



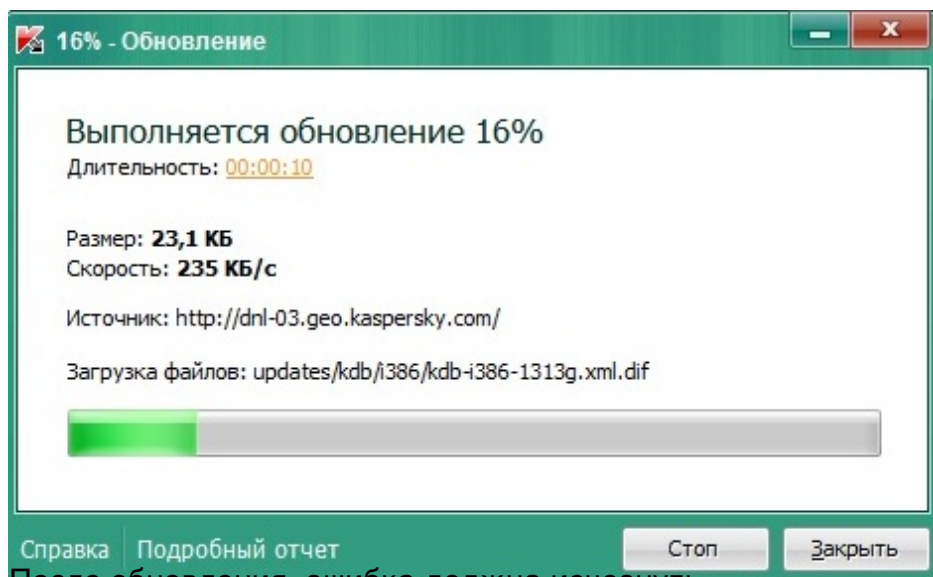
В большинстве случаев необходимо обновить поврежденные базы, запустив процедуру



Ждем 300 секунд (250) и нажимаем на кнопку "Запустить обновление" (Start update).

Поврежден чёрный список ключей - исправляем данную ошибку в KES 10

Автор: Administrator
13.08.2020 20:03



После обновления, ошибка должна исчезнуть.
На этом все. Всем удачи. Более подробная информация на сайте