

## Как защитить архив паролем

Автор: Administrator  
17.02.2022 10:43

---

{comments on}

Возможны такие случаи, когда архивируются ценные данные, которые не должны быть доступны для посторонних лиц.

Рассмотрим, как защитить архив паролем.

**Важно: не теряйте пароли, которые вы вводите для защиты, в случае утери пароля, восстановить данные из пароля будет затруднительно.**

### Архиватор 7-zip версия 21.07

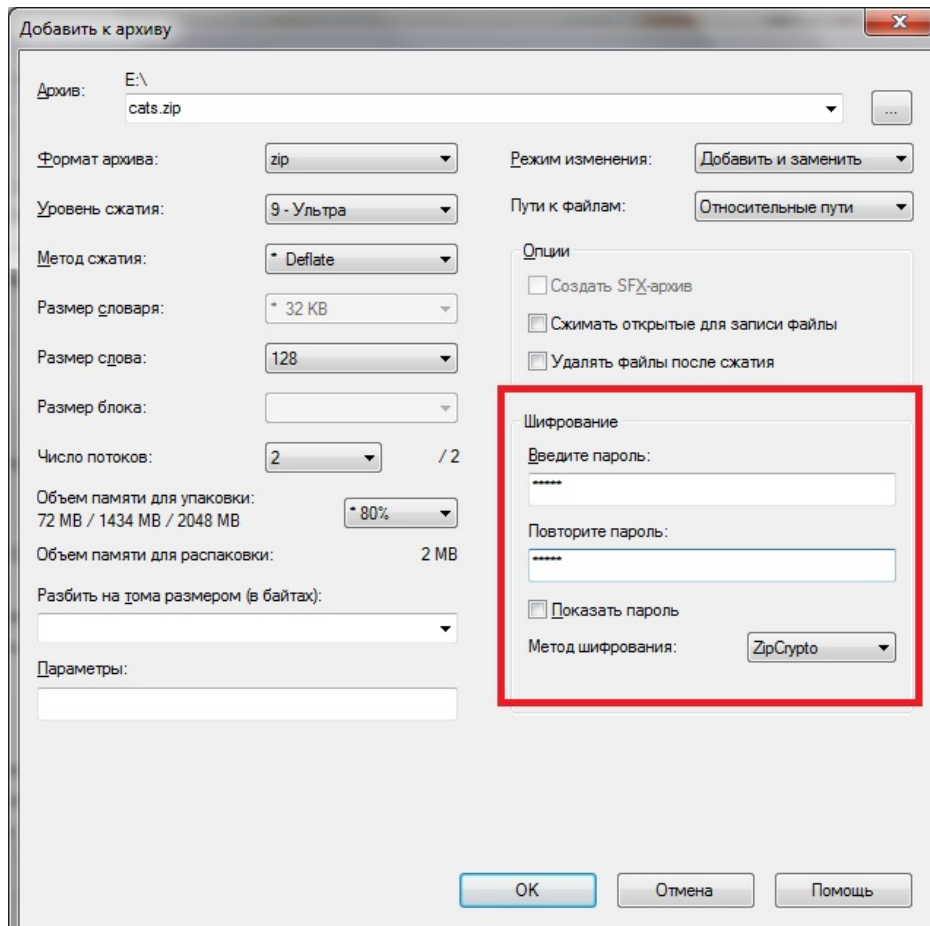
При создании архива необходимо перейти в раздел **Шифрование** и ввести дважды пароль, далее нажать кнопку

**ОК**

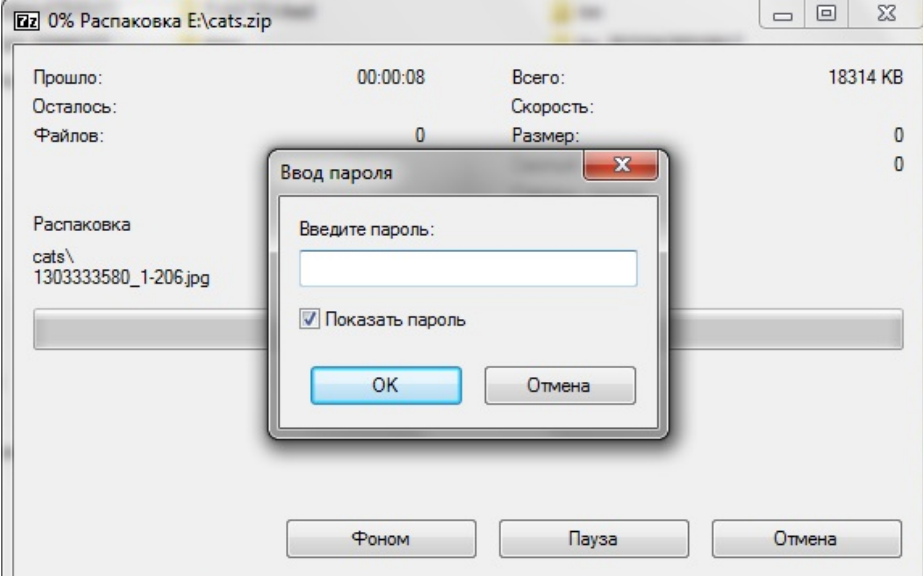
.

## Как защитить архив паролем

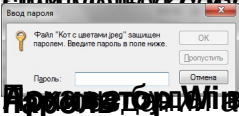
Автор: Administrator  
17.02.2022 10:43



При попытке распаковки защищённого паролем архива появится следующее сообщение



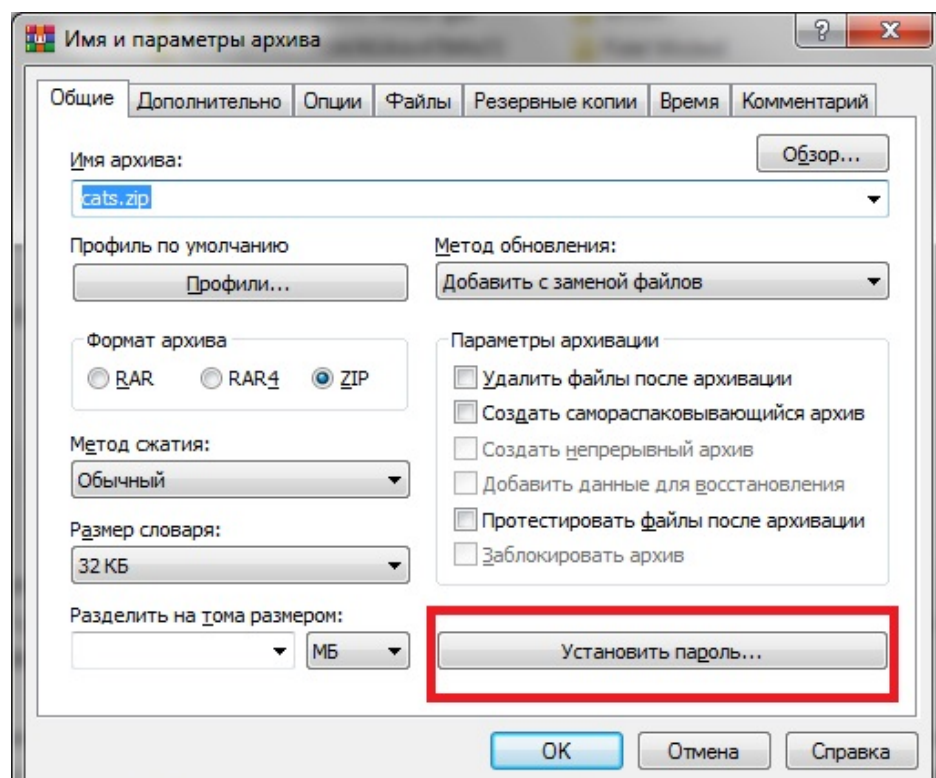
При попытке распаковки определённого файла из защищённого архива, появится



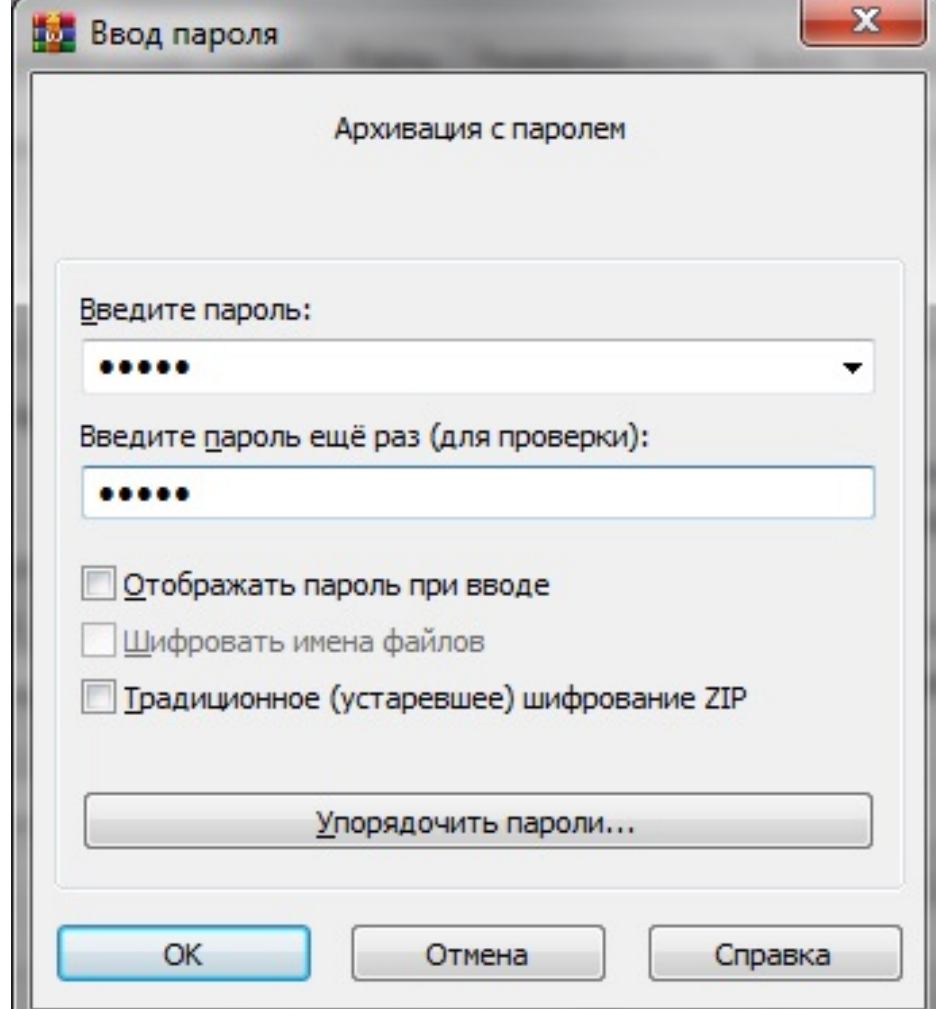
Пользователь MiniBulwerwald99: Общественные данные не подлежат установке

## Как защитить архив паролем

Автор: Administrator  
17.02.2022 10:43



Далее в появившемся окне необходимо ввести дважды пароль, далее нажать кнопку **О**.

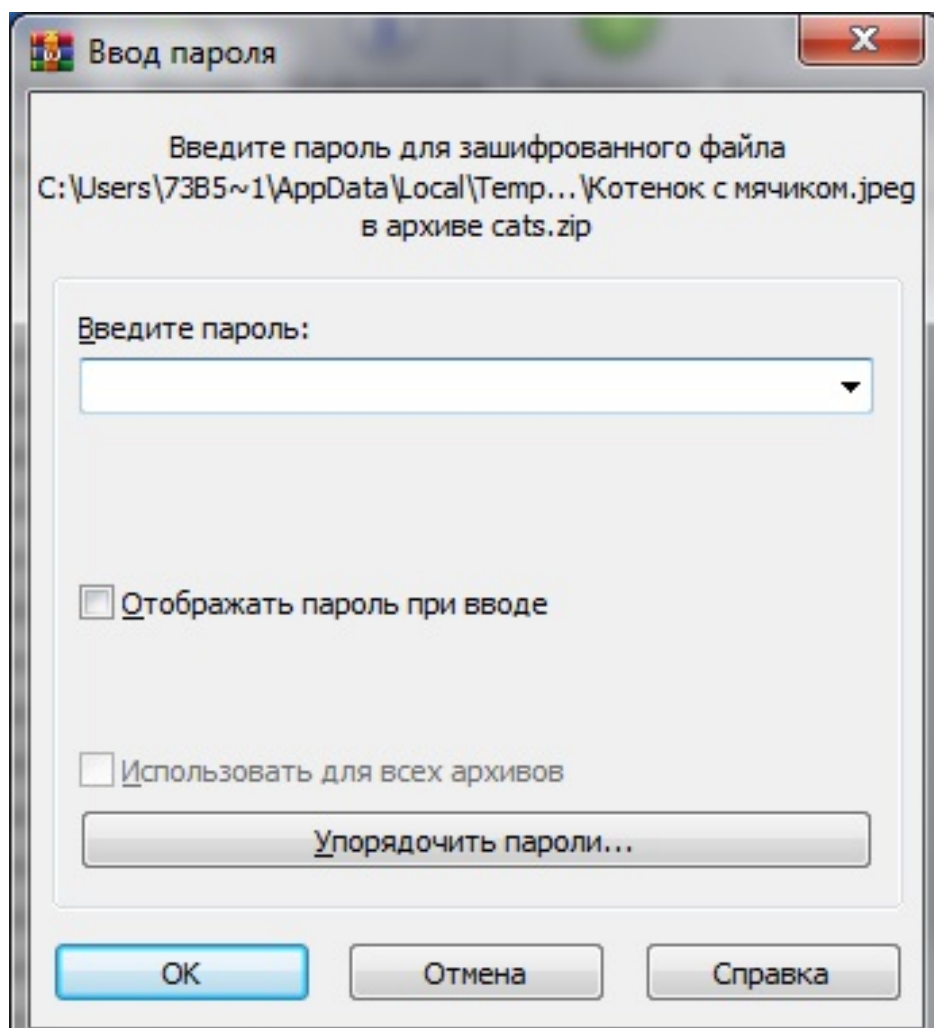


Правильно сделав все необходимые шаги, вы сможете извлечь определённый файл из защищённого архива,

## Как защитить архив паролем

Автор: Administrator  
17.02.2022 10:43

---



With: 906 (width) x 250 (height) px. Info: 100% zoom (fit to screen). Page: 1 of 1. Page ID: 263974, Page Title: "Как защитить архив паролем", Page Content: "Введите пароль для зашифрованного файла", Page Meta: "C:\Users\73B5~1\AppData\Local\Temp...\Котенок с мячиком.jpeg", Page Keywords: "cats.zip", Page Description: "Упорядочить пароли...", Page Footer: "ОК", "Отмена", "Справка".