

Запуск и работа в конференции Zoom организатором мероприятия

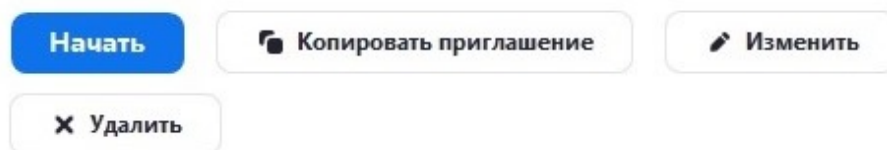
Автор: Administrator
19.04.2021 16:06

{comments on}

Для полноценной работы в конференции, к компьютеру должны быть подключены микрофон, веб-камера, наушники (колонки), если у вас ноутбук, то все выше перечисленные устройства в нём встроены .

Запустите на компьютере приложение Zoom, далее нажмите кнопку **Войти в**.

Выберите в списке необходимую вам конференцию и нажмите на кнопку **Начать**.

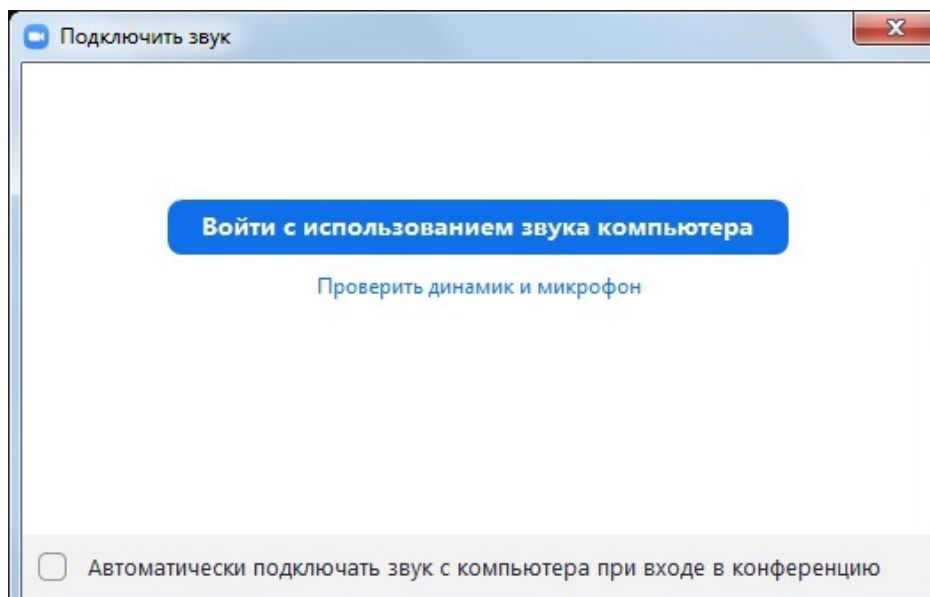


[Показать приглашение на конференцию](#)

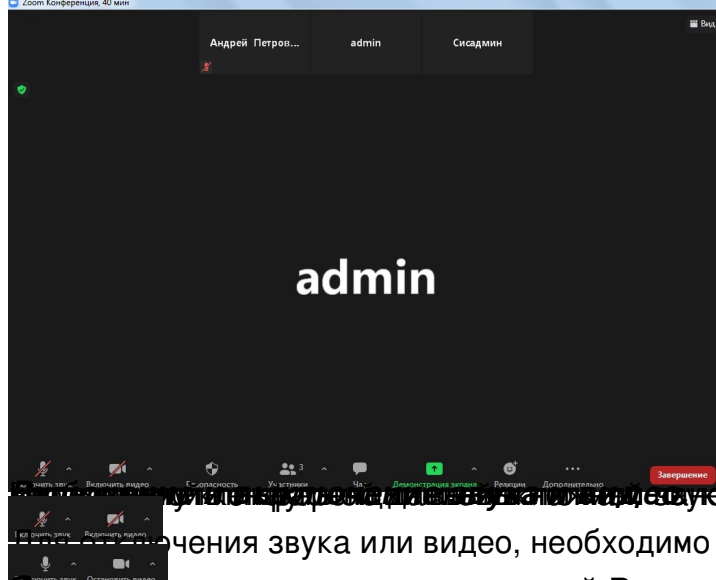
Для подключения звука нажмите на кнопку **Войти с использованием звука компьютера**.

Запуск и работа в конференции Zoom организатором мероприятия

Автор: Administrator
19.04.2021 16:06

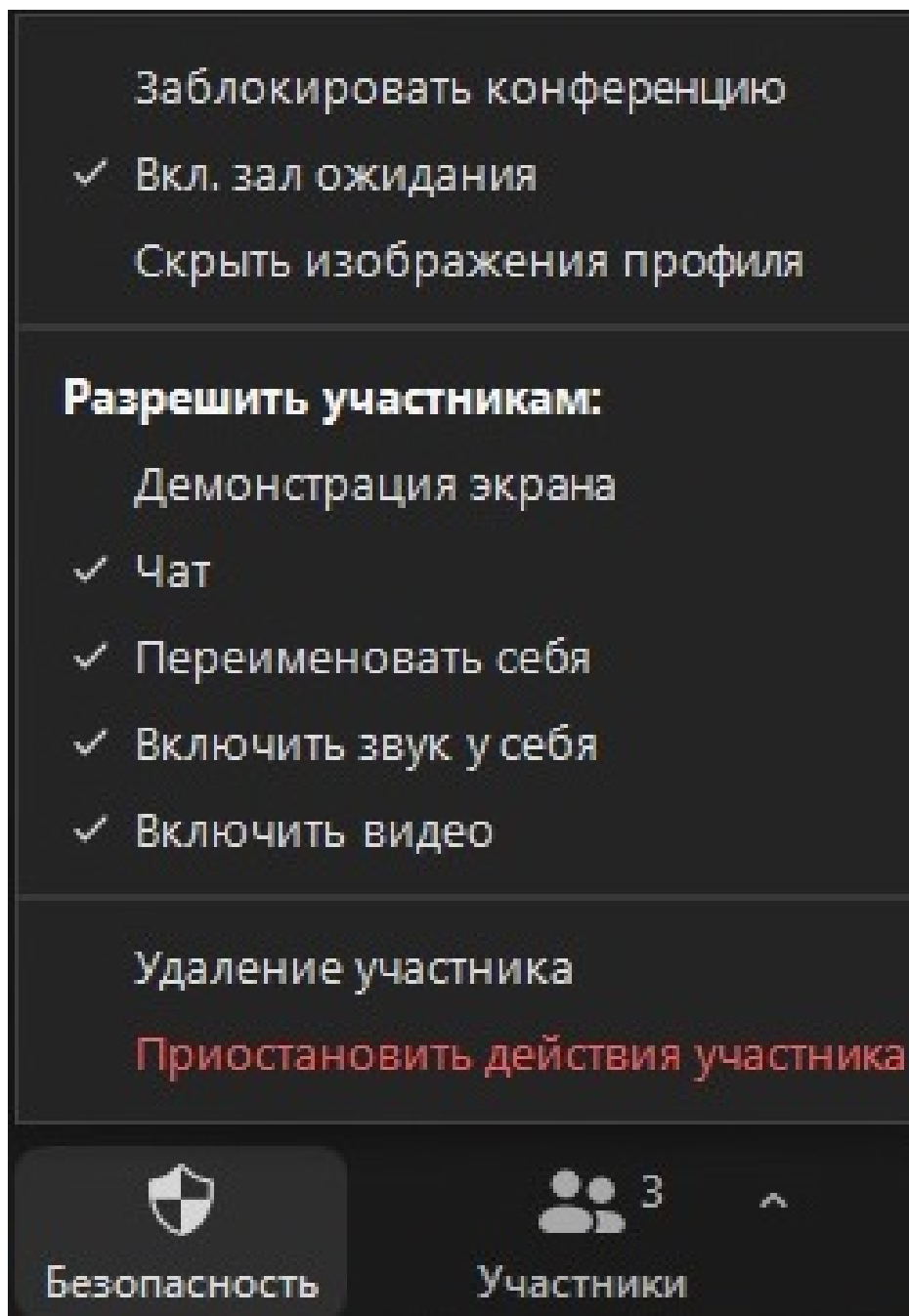


Кликом мы переходим в меню «Настройка звука» (или «Настройка аудио»), клавиш управления



для включения звука или видео, необходимо кликнуть по данным кнопкам.

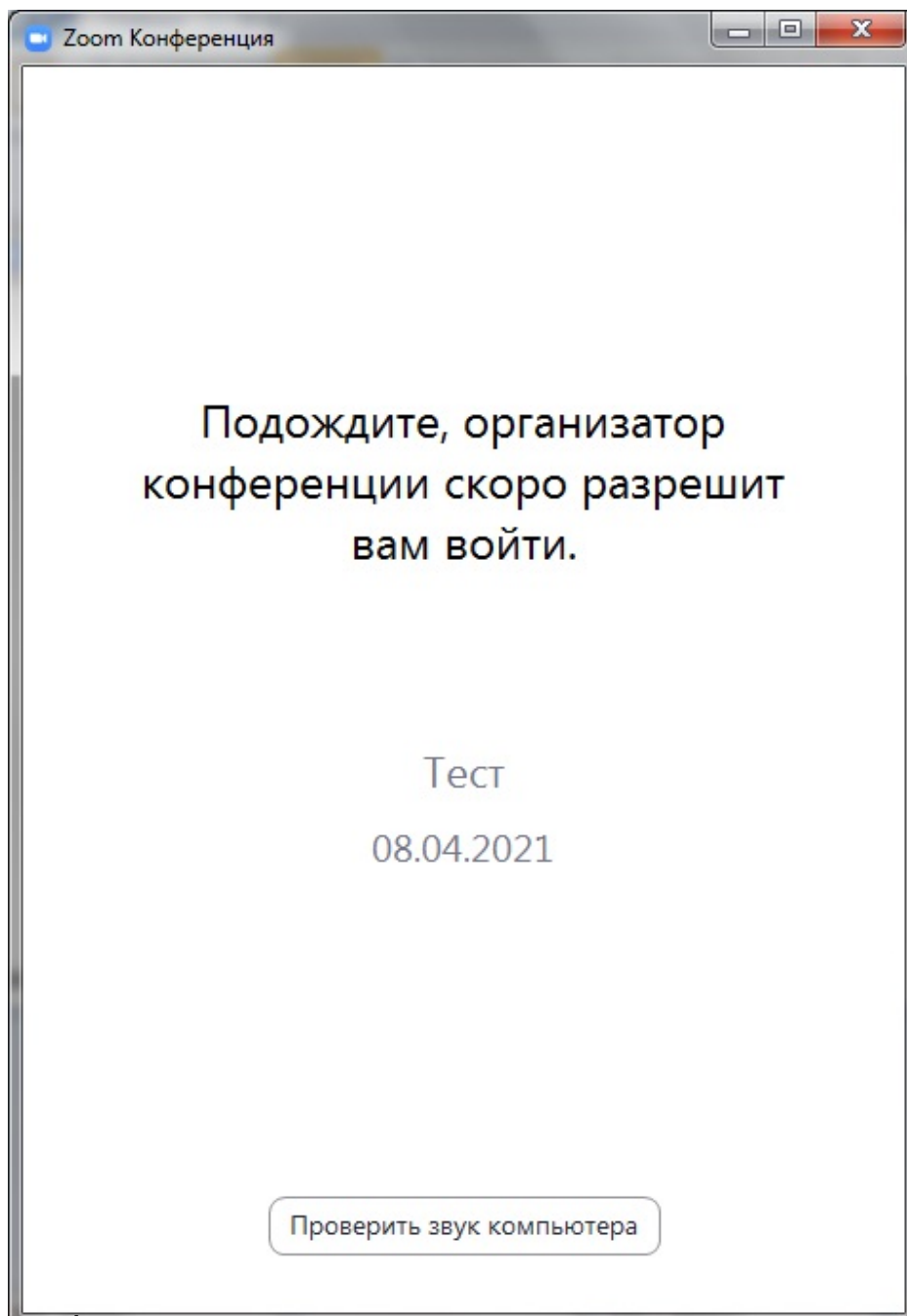
Зал ожидания включается активацией **Вкл. зал ожидания** в подменю кнопки **Безопасно**



Следующие участники, которые подключаются к конференции, при таком подключении увидят

Запуск и работа в конференции Zoom организатором мероприятия

Автор: Administrator
19.04.2021 16:06



Для просмотра конференции организатору необходимо выбрать

Запуск и работа в конференции Zoom организатором мероприятия

Автор: Administrator
19.04.2021 16:06

Участники (2)

Зал ожидания (1)

Сообщение

C

Сисадмин

Принять

Удалить

На конференции (2)

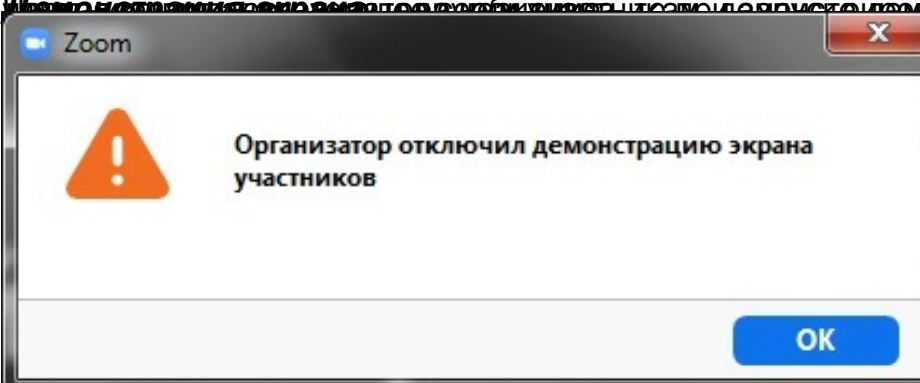
A

Андрей Петро... (Организатор, я)

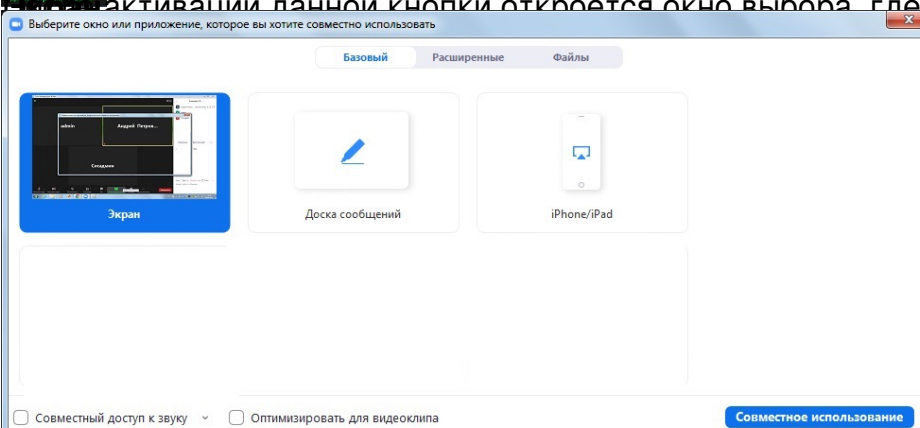
A

admin

После активации данной опции, в правом нижнем углу экрана



После активации данной опции, в правом нижнем углу экрана необходимо нажать кнопку **Совместное использование**. После нажатия на данную кнопку откроется окно выбора, где необходимо выбрать кнопку



После активации данной опции, в правом нижнем углу экрана необходимо нажать кнопку **Совместное использование**. После нажатия на данную кнопку, чат появится в правом нижнем углу экрана.

Запуск и работа в конференции Zoom организатором мероприятия

Автор: Administrator
19.04.2021 16:06

Пригласить

Выкл. весь звук

...



Чат

Кому:

Все ▾



Файл

...

Введите здесь сообщение...

Выбрав нужное поле, организатор увидит, необходимо ли всем участникам нажать на определенную кнопку и

Запуск и работа в конференции Zoom организатором мероприятия

Автор: Administrator
19.04.2021 16:06



Чат

Кому:

Все ▾



Файл



Введите

✓ Все (на конференции)

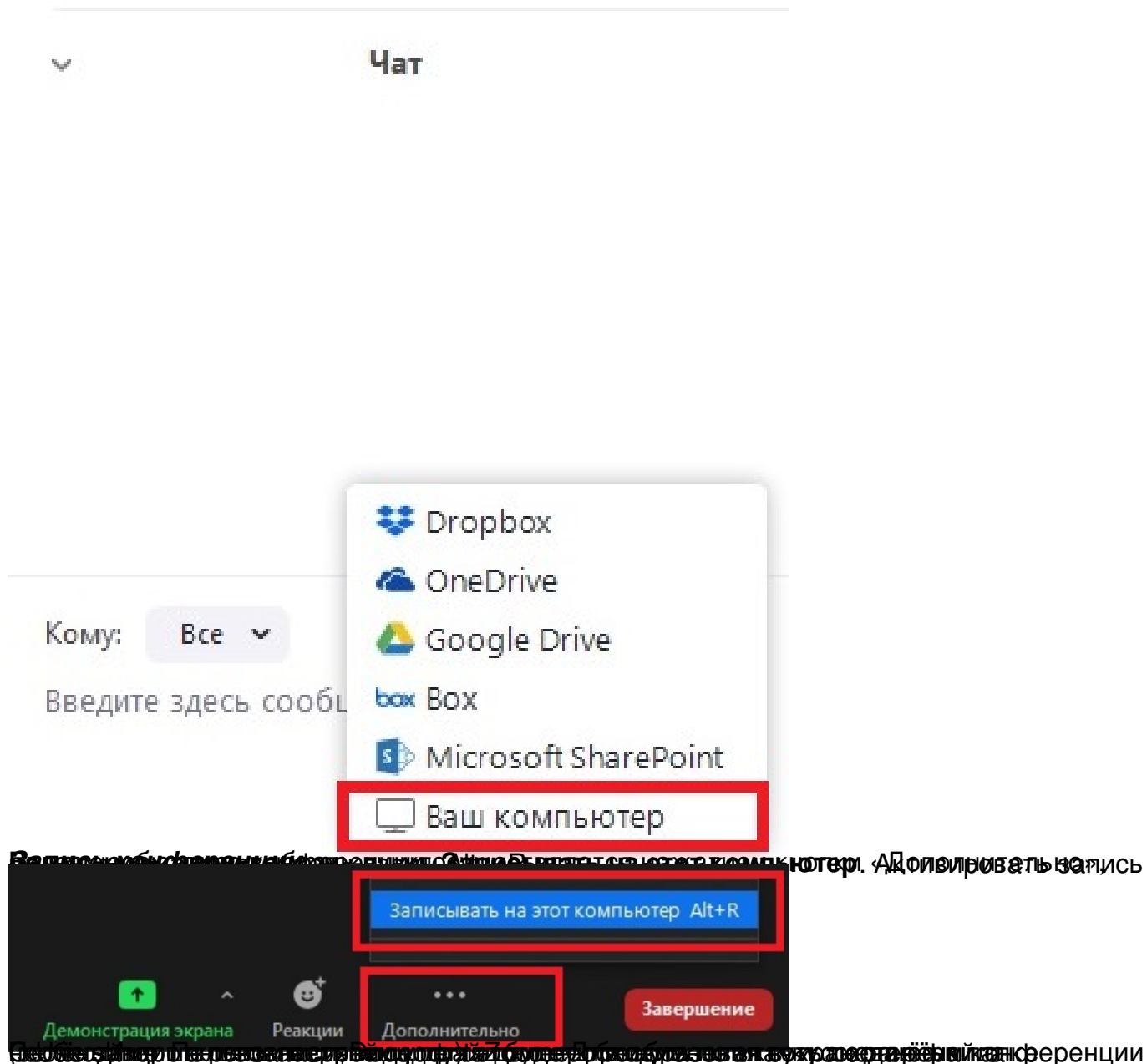
admin

Сисадмин

Делать это можно только в режиме администратора. Для этого необходимо нажать на значок «Администратор» в панели управления.

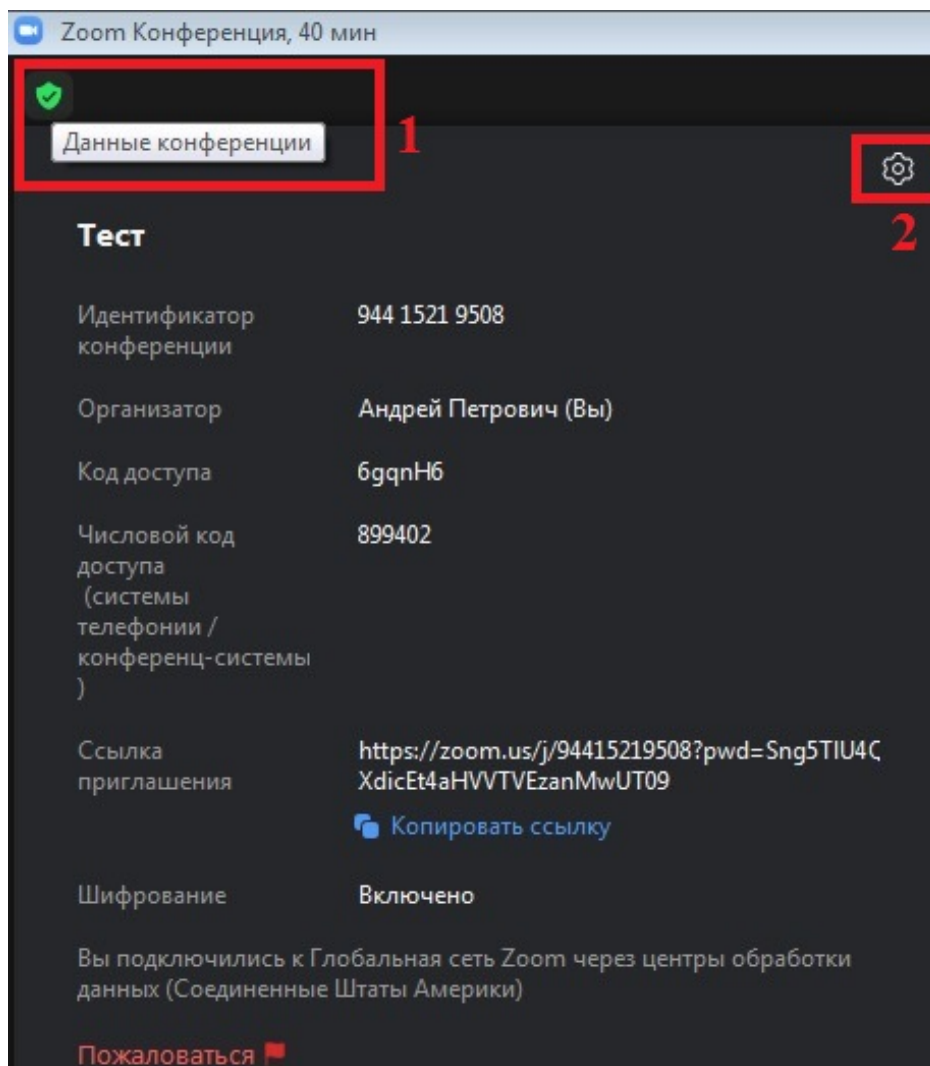
Запуск и работа в конференции Zoom организатором мероприятия

Автор: Administrator
19.04.2021 16:06

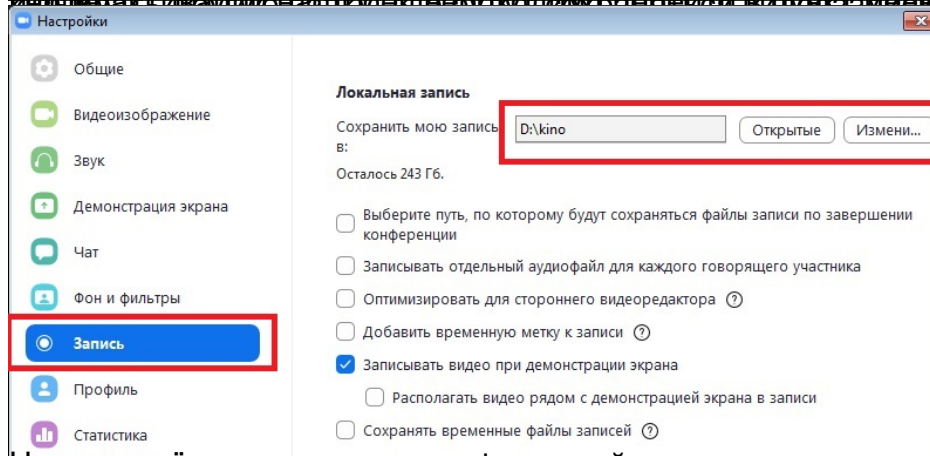


Запуск и работа в конференции Zoom организатором мероприятия

Автор: Administrator
19.04.2021 16:06



Для активации настроек необходимо перейти в пункт меню **Настройки** и далее **Изменить**



На этом всё, всем удачных конференций.