


{comments on}

Многие пользователи создавая презентации, добавляют в презентацию мелодии, песни и т.п. Презентация на компьютере пользователя показывается со звуком, а других компьютерах звука нет, так в чём же причина?

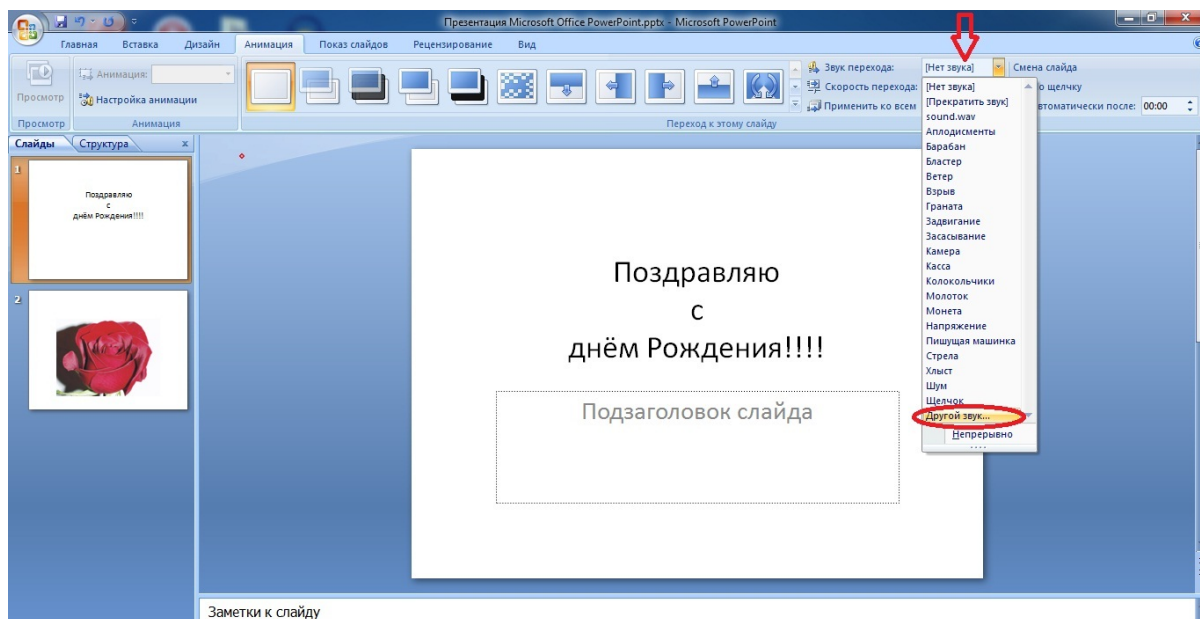
Причина, в том, что для вставки звука использовалась вкладка "Вставка" и к звуковому файлу прописаны пути, которых нет на других компьютерах.

Рассмотрим вариант, как вставить звук в презентацию Microsoft Office PowerPoint 2007, чтобы звук воспроизводился и на других компьютере.

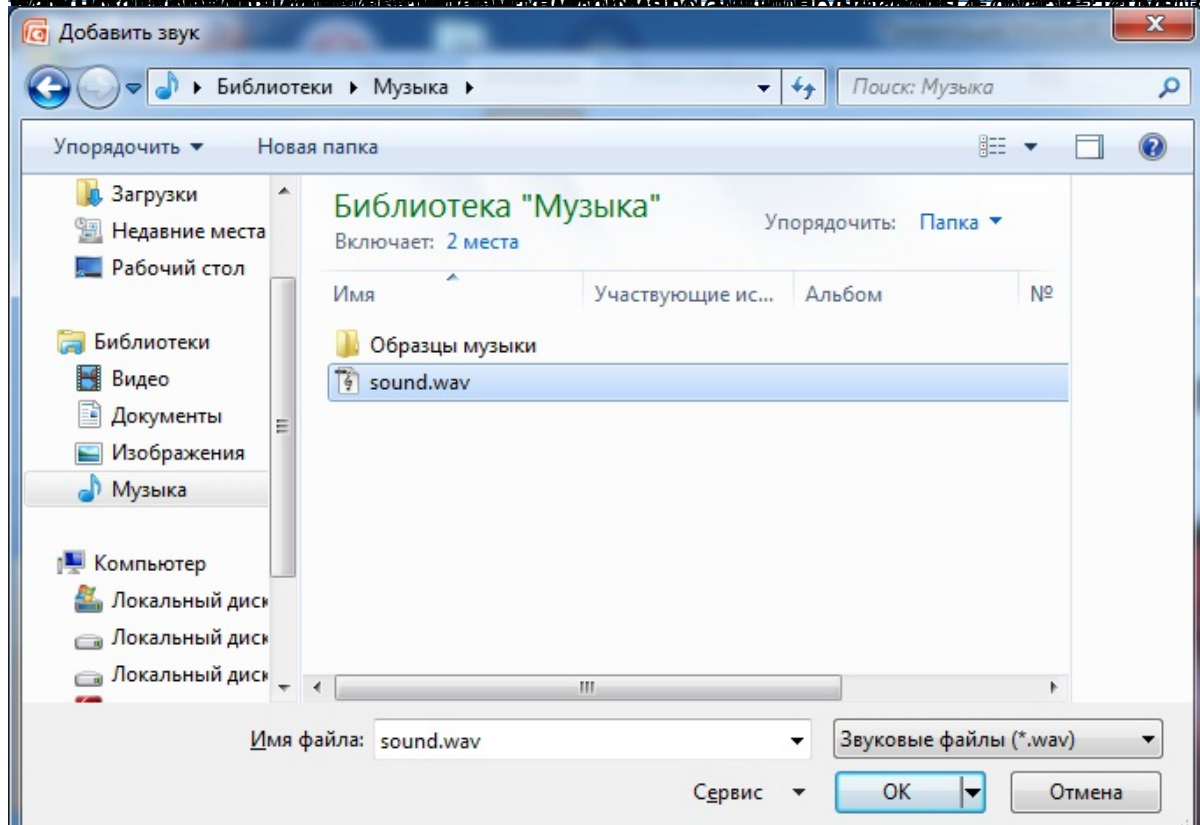
1. Создаем презентацию и несколько слайдов (я создал самую простую презентацию )
2. Переходим на вкладку "**Анимация**" и в поле "**звук перехода**" из списка выбираем "**Другой звук**".

Как правильно вставить звук в Microsoft Office PowerPoint

Автор: Administrator
07.05.2014 17:43



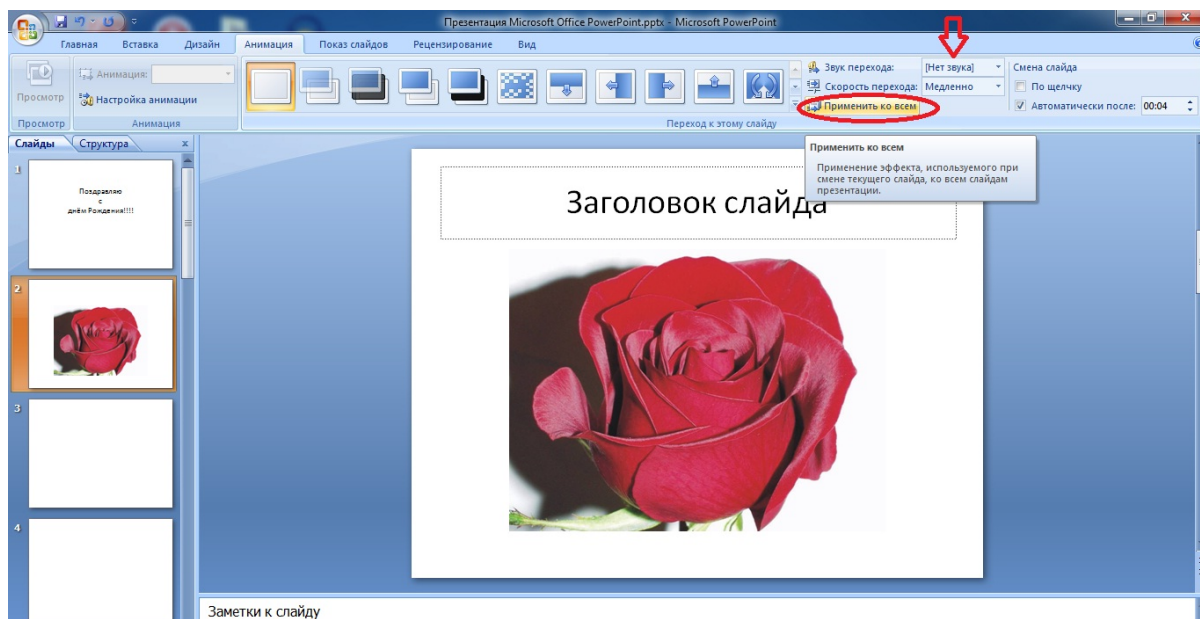
При нажатии на "Другой звук..." откроется окно "Добавить звук" (Add Sound).



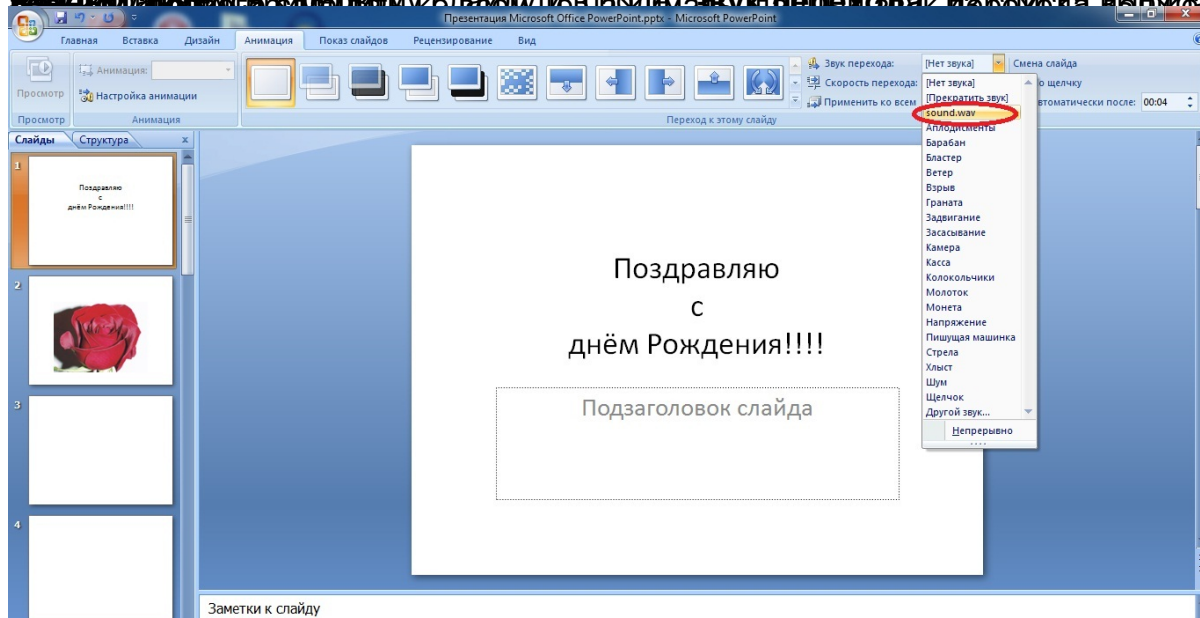
После выбора файла 'sound.wav' нажать 'ОК'. Затем вернуться к слайду и в поле 'звук перехода' из списка выбрать 'Нет звука' (No sound).

Как правильно вставить звук в Microsoft Office PowerPoint

Автор: Administrator
07.05.2014 17:43



В появившемся списке переходов в поле "звук перехода" из списка выбрать "добав



В появившемся списке переходов в поле "звук перехода" из списка выбрать "добав

Как правильно вставить звук в Microsoft Office PowerPoint

Автор: Administrator

07.05.2014 17:43

